

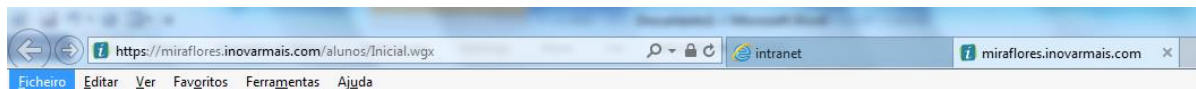
inovarconsulta

MANUAL DO ENCARREGADO DE EDUCAÇÃO

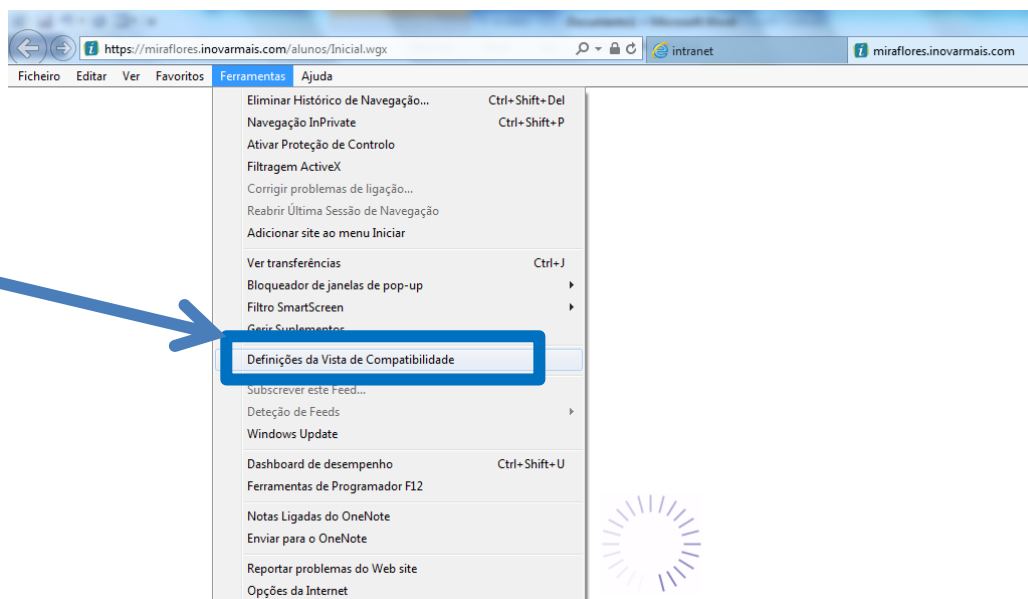
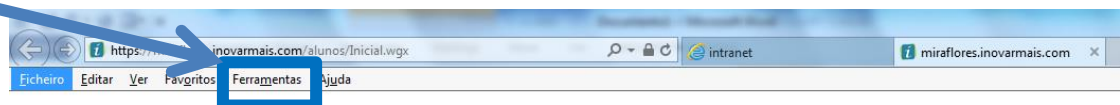


PARA USAR O INOVAR COM O INTERNET EXPLORER: É PRECISO ADICIONAR OS LINKS À VISTA DE COMPATIBILIDADE

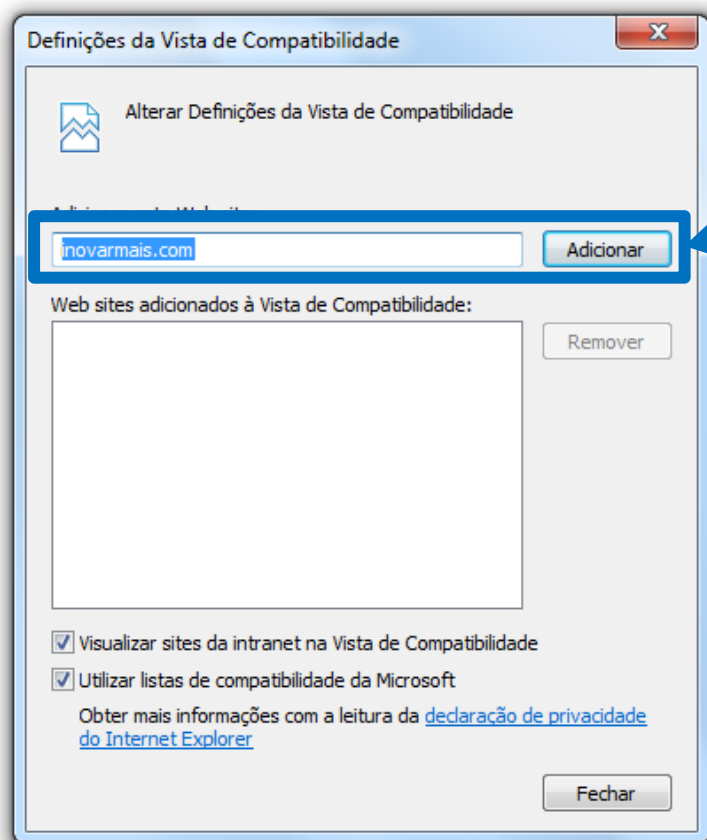
1º PREMIR NO TECLADO A TECLA ALT PARA APARECER O MENU:



2º NO MENU FERRAMENTAS, ESCOLHER A OPÇÃO VISTA DE COMPATIBILIDADE



3º NA JANELA QUE APARECE, ESCREVER O ENDEREÇO E CLICAR EM ADICIONAR



Inserir endereço inovarmais.com para o Inovar



2. Ecrã de entrada

The screenshot shows the 'inovarconsulta' web application interface. On the left, there's a sidebar with navigation options like 'Informações gerais', 'Faltas', 'Horários', and 'Documentos'. The main area displays a table of attendance records for a specific student. The table has columns for 'Data', 'Dia da semana', 'Hora', 'Disciplina', and 'Tipo'. The records show various dates and times, with some marked as 'faltoso' (absent) and others as 'pontual' (on time). Below the table, there's a section for 'Notas da disciplina' (Subject Notes) and a 'Condição' (Condition) field.

Aqui apresenta-se, sempre que possível:

- informação pessoal: nome, número de processo na escola e turma frequentada;
- faltas: tipos, dias, horas e disciplinas em que foram dadas;
- horário semanal de aulas e atividades previstas;
- desempenho académico de final de período, em cada disciplina comparativamente com a média da turma e do ano;
- contactos da escola e do diretor de turma;
- reuniões agendadas e registos de comportamento.

Clicando na área junto ao nome do aluno pode mudar a senha/palavra-passe (*password*) ou sair da aplicação (fechando a sessão).

Pode ainda consultar os registos de anos letivos anteriores (caso os dados existam no sistema da escola atual). Para tal, basta selecionar o ano letivo e turma que o aluno frequentou na barra localizada imediatamente por baixo da identificação do aluno (canto superior direito do ecrã).



4. Questionários

4.1.1. Recolha inicial de dados

Este separador dá acesso aos questionários disponibilizados pela escola.

O de “Recolha inicial de dados”, por exemplo, é importante para o diretor de turma conhecer melhor o grupo de alunos com que vai trabalhar mais proximamente e dá-lhe informações preciosas logo no início do ano.

Também é aqui que se apresentarão questionários relativos a visitas de estudo ou outras atividades em que o aluno participou e sobre as quais se quer a sua opinião.

No final, depois de devidamente respondidas todas as perguntas do questionário, deve clicar no botão de ‘submeter’ para que as respostas fiquem gravadas na aplicação (se não clicar no botão, ao abrir outra janela, essa informação é perdida).

4.2. Caderneta digital

4.2.1. Currículo

Disciplina	1º período semanal	Turno	Professor
Português	4	1	Maria Luísa Gomes, Patrícia Baptista, Gail
Matemática	3	1	Carolina Mendes, Carlos Silva
Matemática	3	1	Maria Luísa Gomes, Patrícia Baptista, Gail
História	2	1	Carolina Mendes, Carlos Silva
Geografia	2	1	Carolina Mendes, Carlos Silva
Matemática	4	1	Carolina Mendes, Carlos Silva
Educação Visual	2	1	Carolina Mendes, Carlos Silva
Educação Física	3	1	Carolina Mendes, Carlos Silva
Educação Moral e Cívica	1	1	Carolina Mendes, Carlos Silva
Educação da 1ª Cidadania	1	1	Maria Luísa Gomes, Patrícia Baptista, Gail
Ensino Técnico	2	2	Carolina Mendes, Carlos Silva
Ensino Técnico	3	2	Carolina Mendes, Carlos Silva

É disponibilizada a lista de disciplinas, o número de tempos semanais de aulas das mesmas, o turno a que pertence o aluno, os nomes dos professores que lecionam cada uma das disciplinas e os dados de contacto do diretor de turma.

inovare CONSULTA

Sistema de Avaliação da Aprendizagem do Ensino Médio - São Paulo 2015

Nome: R. S. ...

E-mail: r.s...@educacao.sp.gov.br

[INÍCIO](#) |
 [SISTEMAS AUTOMÁTICOS](#) |
 [QUESTÕES IMPLANTADAS](#) |
 [CADERNOS DIGITAIS](#) |
 [ATENDIMENTO](#) |
 [ANALISANDO](#) |
 [HABILIDADES](#)

2015/2016 |
 V |
 D

Sumários

Selecione uma disciplina para ver as respectivas questões.

Disciplinas

Português

Data	Professor	Súmula	Observação(s)
05-06-2014 05:25 - 12:05 9/1130	Rafael Cardozo Gomes Prates Baptista (São Paulo/Português)	O diálogo com os alunos acerca da avaliação final.	
05-06-2015 05:20 - 09:20 9/1129	Rafael Cardozo Gomes Prates Baptista (São Paulo/Português)	Avaliação de evidência.	
05-06-2015 05:25 - 11:05 9/1128	Rafael Cardozo Gomes Prates Baptista (São Paulo/Português)	Tela de compreensão oral.	NÃO FV Justificativa
05-06-2014 05:20 - 09:20	Rafael Cardozo Gomes Prates Baptista (São Paulo/Português)	Lectura e análise do poema "Os muros de ferro nublado", de Fernando Pessoa. Discussão sobre o discurso narrativo.	NÃO FV Justificativa

00753-0000

Imprimir PDF | Salvar e imprimir formulário | Todas as disciplinas disponíveis

Se não for escolhida uma data, aparecerão listados todos os sumários da disciplina selecionada, por ordem cronológica decrescente (do mais recente para o mais antigo).

[illegible]

Na tabela-resumo apresentada, cada sigla e cor identifica um tipo de falta (colocando o cursor por cima de cada sigla, surge a sua descrição):

- **FI** (Falta injustificada)
- **FJ** (Falta justificada)
- **FM** (Falta de material: o aluno não se fez acompanhar de tudo quanto era necessário para a aula)
- **FD** (Falta disciplinar: marcada quando houve um mau comportamento)
- **FP** (Falta de pontualidade: falta por ter chegado atrasado)
- **TPC** (Falta de trabalho para casa)



São ainda apresentadas outras informações relativas a faltas

- RI (Falta injustificada recuperada que foi desconsiderada: o aluno fez um trabalho ou atividade extra e compensou as faltas dadas, ou assumiu um compromisso de não voltar a faltar e cumpriu-o)
- RJ (Falta justificada recuperada)
- MX (Máximo de faltas permitido por lei: este número pode dizer respeito apenas a faltas injustificadas, ou também a justificadas - caso de alunos que frequentem cursos de educação e formação, cursos vocacionais ou cursos profissionais)
- MI (Máximo de faltas injustificadas permitido por lei)

Para ver mais detalhes sobre cada falta, clique no nome da disciplina, fazendo aparecer:

- o dia em que a falta foi marcada;
- a descrição do tipo de falta;
- a hora em que ocorreu.

4.2.4. Comportamento

inovarconsulta

Ag. Apoiamento de Gestão
versão 2014.1.2

13/04/2015 11:11

Comportamento do aluno

Data	Professor	Comportamento
07-09-2015 10:10 - 11:10	Silvestre (Disciplina: Inglês)	Nota 4 O aluno continua a faltar-se a toda a hora, deixando também o seu trabalho por fazer.
11-09-2015 08:15 - 09:00	Silvestre (Disciplina: Inglês)	Nota 3 O aluno faltou com frequência.
04-09-2015 10:10 - 11:10	Silvestre (Disciplina: Inglês)	Nota 1 O aluno faltou com frequência.
10-09-2015 10:10 - 11:10	Silvestre (Disciplina: Inglês)	Nota 2 O aluno faltou com frequência.
12-09-2015 10:10 - 11:10	Silvestre (Disciplina: Inglês)	Nota 4 O aluno, quando veio de aulas, deixou o trabalho e o trabalho de casa e o trabalho de casa.
07-09-2015 10:10 - 11:10	Silvestre (Disciplina: Inglês)	Nota 2 O aluno faltou com frequência.

As informações sobre comportamentos do aluno encontram-se acessíveis nesta janela.

Podem ser registos que elogiam e valorizam os esforços do aluno, ou registos de ações negativas.

Todos têm informação de:

- data e hora em que aconteceu a ocorrência;
- disciplina e professor que redigiu o registo;
- grau de importância/gravidade e descrição do sucedido.



4.3. Atividades

4.3.1. Agenda

Agenda

11 de maio de 2015 - 11 de maio de 2015

Horário	Seg 11M	Ter 11M	Qua 11M	Qui 11M
8:00		Português (7)	Português (7)	Matemática (7)
9:00	Português (7)	Português (7)	Português (7)	Matemática (7)
10:00	Português (7)	Português (7)	Português (7)	Matemática (7)
11:00	Português (7)	Português (7)	Português (7)	Matemática (7)
12:00	Português (7)	Português (7)	Português (7)	Matemática (7)
13:00	Português (7)	Português (7)	Português (7)	Matemática (7)
14:00	Português (7)	Português (7)	Português (7)	Matemática (7)
15:00	Português (7)	Português (7)	Português (7)	Matemática (7)
16:00	Português (7)	Português (7)	Português (7)	Matemática (7)
17:00	Português (7)	Português (7)	Português (7)	Matemática (7)

Mostrar lista completa

O horário escolar, os momentos de avaliação e outras atividades previstas podem ser consultados nesta janela.

Esta informação exibe o horário da semana em curso, mas pode aparecer organizada e distribuída de forma diferente, consoante a escolha do utilizador - clicando no canto superior direito, por cima dos dias da semana, numa das seguintes opções: data, dia, semana e mês.

A informação no calendário é exibida com cores diferentes:

- a **verde** aparecem as aulas constantes do horário semanal do aluno.
- a **amarelo** são destacadas outras atividades, que não acontecem com a mesma frequência das aulas, nomeadamente momentos de avaliação ou visitas de estudo.

4.3.2. Reuniões

Reuniões

Clique numa reunião para ver detalhes de mesma

Data	Unidade de trabalho	Observações
28-08-2015	Preparação do próximo ano letivo	
29-07-2015		Trabalho de preparação para a seleção de alunos para a 1ª turma

Atualizar

Ver lista de inscrições

Alunos inscritos

Nome	Data	Nota
Aluno 1	28-08-2015	10.00

As datas de reuniões agendadas pelo diretor de turma aparecerão neste separador.

À esquerda a informação está relacionada com a convocatória: data e hora de realização, assuntos a serem tratados e outras informações úteis.

À direita aparecerão (quando selecionada a reunião, com clique na data da mesma) os detalhes sobre o número de inscritos e com a possibilidade de confirmação de participação na mesma. Ao clicar no botão azul é mostrada a lista com os nomes dos alunos cujos encarregados de educação confirmaram participar.



4.4.2. Avaliações intercalares

Apresentam-se as avaliações intercalares, por disciplina, em cada período letivo, assim como a apreciação global e medidas de apoio sugeridas em conselho de turma.

Ao clicar em cada disciplina, é possível ver mais detalhes da avaliação que foi feita.

4.4.3. Avaliações de fim de período

Avaliações de fim de período

1.º Período

Português

Inglês (B1)

História e Geografia de Portugal

Matemática

Ciências Naturais

Educação Visual

Educação Tecnológica

Educação Musical

Educação Física

Educação Moral e Religiosa

Apoio ao Estudante

Educação para a Cidadania

2.º Período

Português

Inglês (B1)

História e Geografia de Portugal

Matemática

Ciências Naturais

Educação Visual

Educação Tecnológica

Educação Musical

Educação Física

Educação Moral e Religiosa

Apoio ao Estudante

Educação para a Cidadania

3.º Período

Português

Inglês (B1)

História e Geografia de Portugal

Matemática

Ciências Naturais

Educação Visual

Educação Tecnológica

Educação Musical

Educação Física

Educação Moral e Religiosa

Apoio ao Estudante

Educação para a Cidadania

Apreciação global

Nota por matéria avaliada. Para cada nota, o professor deve indicar a percentagem de aproveitamento no conselho de turma. Para cada nota, o professor deve indicar a percentagem de aproveitamento no conselho de turma.

Neste separador tem acesso às avaliações finais de período (visíveis na pauta), às sínteses descritivas e à apreciação global feita pelos professores, assim como informação sobre as medidas de apoio propostas.

Ao selecionar uma disciplina, podem ver-se mais detalhes sobre as avaliações. Por exemplo:

- notas obtidas em cada módulo (alunos de ensino vocacional ou profissional);
- informação qualitativa sobre aspetos de especial importância.

Avaliações de fim de período

1.º período 2.º período 3.º período

Português

Notas

Notas por matéria avaliada. Para cada nota, o professor deve indicar a percentagem de aproveitamento no conselho de turma. Para cada nota, o professor deve indicar a percentagem de aproveitamento no conselho de turma.

Apreciação global

Nota por matéria avaliada. Para cada nota, o professor deve indicar a percentagem de aproveitamento no conselho de turma. Para cada nota, o professor deve indicar a percentagem de aproveitamento no conselho de turma.



4.4.4. Avaliação Global

inovarconsulta | Apresentação de Dados | 2019-2020 | 1.º Ano

Avaliação Global

Disciplina	Situação	1.º Período	2.º Período	3.º Período
Português	Intermediária	3	3	3
Inglês (LEI)	Intermediária	3	3	3
Matemática (LEI)	Intermediária	3	3	3
Matemática	Intermediária	3	3	3
Geografia	Intermediária	3	3	3
História	Intermediária	3	3	3
Ciências Naturais	Intermediária	3	3	3
Educação Física	Intermediária	3	3	3
Educação Visual	Intermediária	3	3	3
Educação Musical	Intermediária	4	4	4
Educação Moral e Religiosa	Intermediária	4	4	4
Tecnologia de Informação e Comunicação	Intermediária	3	3	3
Ensino de Inglês	Intermediária	3	3	3
Educação para Cidadania	Intermediária	3	3	3
Total		108	108	108

Documentos disponíveis para impressão
Relatório de Avaliação Global

©2019 INOVAR+ | Todos os direitos reservados

Aqui são apresentadas as notas finais atribuídas ao aluno em todas as disciplinas.

Dependendo do ano de escolaridade e do percurso frequentado, assim a informação exibida.

5. Habilitações

Habilitações do Aluno
O que se segue é o histórico de notas do aluno.

1.º Ano - Decreto-Lei nº 1/2013

Disciplina	1.º	2.º	3.º
Português	3		
Inglês	3		
Matemática e Geografia de Portugal	3		
Matemática	3		
Ciências Naturais	3		
Educação Física	4		
Educação Tecnológica	3		
Educação Musical	3		
Educação Moral e Religiosa	4		
Educação para Cidadania	3		
Total	40		

2.º Ano - Decreto-Lei nº 1/2013

Disciplina	1.º	2.º
Português	3	3

Local onde está alojado o histórico com as notas do aluno, organizado por ciclo de ensino.